

**电信网码号资源使用和调整审批系统
用户手册-码号年报
(码号使用单位)**

中国信息通信研究院
编制日期：2023 年 1 月

目 录

一 码号年报流程	1
二 工业和信息化部政务服务平台登录和注册	3
(一) 登录	3
(二) 用户注册	3
(三) 实名验证	5
1 法人和自然人实名认证	6
2 经办人申请与授权	7
三 码号年报	10
(一) 进入电信网码号资源使用和调整审批系统	10
(二) 单位基本信息填报	12
1 基本信息填写	14
2 电信业务经营许可证填写	15
3 单位基本信息修改	17
(三) 填报码号年报	17
1 跨地区码号年报	18
2 省内码号年报	23
(四) 年报查询和修改	25
1 年报查询	25
2 年报修改	27

一 码号年报流程

码号使用单位办理码号年报业务时，需首先打开工业和信息化部一体化在线政务服务平台 <https://ythzxfw.miit.gov.cn/> 首页进行登录或注册，如图 1 所示；然后进入电信网码号资源使用和调整审批系统进行码号年报业务办理，整体流程见图 2。

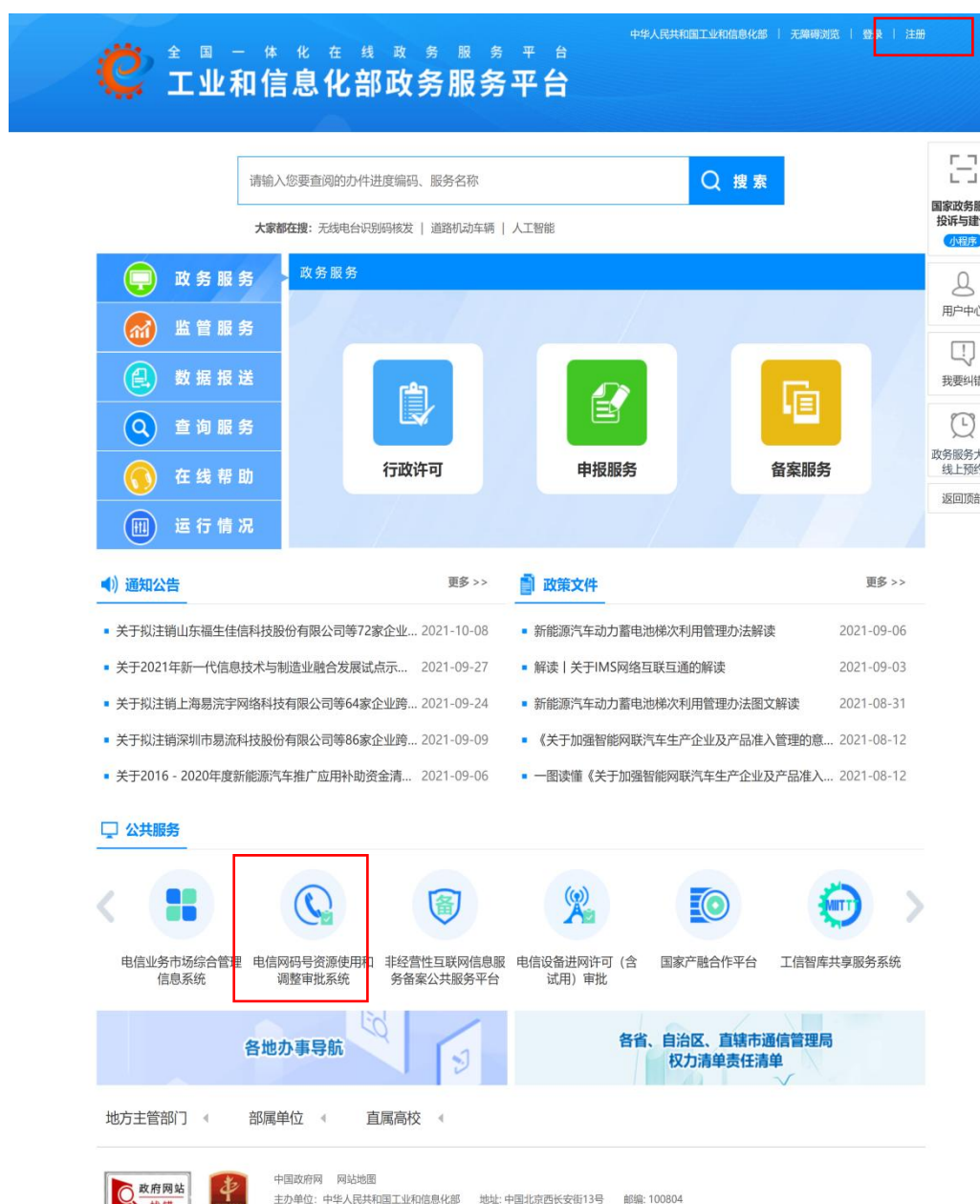


图 1 一体化平台首页

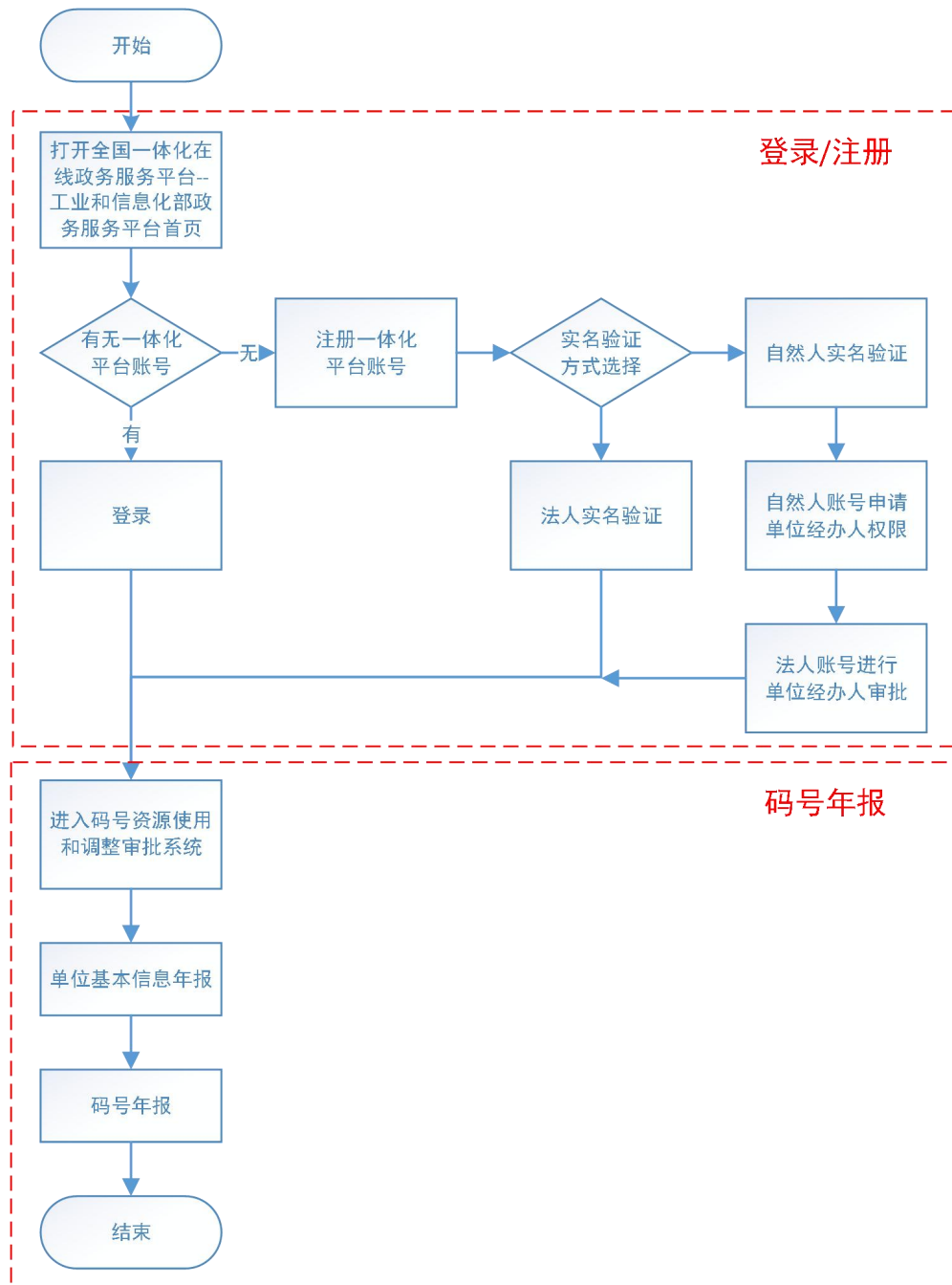


图 2 业务办理流程

电信网码号资源使用和调整审批系统是工业和信息化部政务服务平台上众多业务系统之一，采用 B/S 架构支持主流浏览器访问。推荐使用 Chrome、Firefox、Microsoft Edge、IE11、360 安全浏览器。

码号年报业务包括单位基本信息年报和具体码号年报两部分，须先填写单位基本信息年报，然后填写具体码号年报。

二 工业和信息化部政务服务平台登录和注册

（一） 登录

点击一体化平台首页右上角的【登录】进入登录页面，如图 3 所示。

在图 3 登录页面中，输入用户名、密码、短信验证码，点击【登录】，登录一体化平台。



图 3 登录界面

（二） 用户注册

如用户还未在一体化政务服务平台注册，则需要先完成注册，用户注册过程如下：

点击图 1 一体化平台首页右上角的【注册】按钮或图 3 登录界面上的【立即注册】按钮，进入注册页面，可以注册一个新用户。

注册为分级注册，先输入账号、密码、邮箱和手机号注册一个用户，再根据实际情况进行实名认证。



The image shows the user registration interface of the Ministry of Industry and Information Technology's Online Service Platform. The header is blue with the national emblem and the text '全国一体化在线政务服务平台' (National Integrated Online Government Service Platform) and '工业和信息化部政务服务平台' (Ministry of Industry and Information Technology Government Service Platform). There are links for '平台首页' (Platform Home) and '已有账号? 请登录' (Already have an account? Please log in). A '用户注册' (User Registration) button is highlighted in blue.

The registration form includes the following fields and instructions:

- 登录名*** (Login Name): 请输入登录名称 (Please enter login name). 长度为6-16个字符, 支持字母数字和@符号组成, 不能使用空格 (Length: 6-16 characters, supports letters, numbers, and @ symbols, cannot use spaces).
- 密码*** (Password): 请输入密码 (Please enter password). A strength indicator shows '低' (Low).
- 确认密码*** (Confirm Password): 请输入确认密码 (Please enter confirm password). 两次密码必须一致且不能有空格 (Passwords must be identical and cannot contain spaces).
- 电子邮箱*** (Email): 请输入电子邮件 (Please enter email).
- 手机*** (Mobile Phone): 请输入手机号码 (Please enter mobile phone number).
- 验证码*** (Verification Code): 请输入验证码 (Please enter verification code). A CAPTCHA image shows '4208'.
- 短信验证码*** (SMS Verification Code): 请输入短信验证码 (Please enter SMS verification code). A button '获取验证码' (Get Verification Code) is next to it.

At the bottom, there is a red-bordered '注册' (Register) button and a '返回' (Return) button.

Footer information includes: 中国政府网 (China Government Website), 中央国家机关举报网站 (Central Government Organs Reporting Website), 网站地图 (Site Map), 主办单位: 中华人民共和国工业和信息化部 (Main Unit: Ministry of Industry and Information Technology), 地址: 中国北京西长安街13号 (Address: No. 13, West Chang'an Avenue, Beijing), 邮编: 100804 (Postal Code: 100804), 版权所有: 中华人民共和国工业和信息化部 (Copyright: Ministry of Industry and Information Technology), 网站备案号: 京ICP备 04000001号 (ICP Filing No.: Beijing ICP No. 04000001), 京公网安备 11040102700068号 (Public Security Bureau No. Beijing 11040102700068). A note suggests using Chrome, Firefox, Edge, or IE10+.

图 4 注册界面

用户注册后，会提示是否要进行认证，如图 5 所示。用户可根据系统提示进行认证，选择“立即认证”则进入（三）实名认证，也可选择“暂不认证”。

如不进行认证，登录系统后，在用户中心账号设置下会显示“未实名认证”，也可以在此进行实名认证。如果意外关闭了窗口，可在登录后点击任意页面右上角的【账号名】重新进入用户中心，如图 6 所示。



图 5 未实名验证提示界面



图 6 用户中心-未实名认证

(三) 实名验证

一体化平台支持两种类型的实名验证：自然人实名验证和法人实名验证。通过个人证件实名验证的账号即自然人账号，可办理对私业务。通过法人证件(营业执照等)实名验证的账号即法人账号，可办理对公业务。

自然人账号可以申请成为法人的经办人，代替法人办理指定的业务(按业务系统授权)，申请通过后自然人账号即成为该法人账号的经

办人账号。

1 法人和自然人实名认证

进入实名认证页面，“用户类型”选择“法人”，按照提示要求，将信息填写完整，其中加*的为必填项。提交后完成法人实名认证。

全国一体化在线政务服务平台
工业和信息化部政务服务平台

实名认证

用户类型 * 法人

企业或机构类型 * 请选择

统一社会信用代码或机构代码 * 统一社会信用代码或机构代码

法人企业或机构名称 * 请输入法人企业或机构名称

法人类型 * 请选择

企业法定代表人姓名 * 请输入企业法定代表人或机构法人代表姓名

企业法定代表人证件类型 * 请选择

企业法定代表人证件号 * 请输入企业法定代表人证件号

联系地址 * 请输入联系地址

证件扫描件 * 请上传包含证件正反面的扫描件，否则影响后期业务的办理 (.pdf) 选择文件 开始上传

营业执照扫描件 * 请上传正确的营业执照扫描件正面，否则影响后期业务办理(.pdf) 选择文件 开始上传

验证码 * 请输入验证码 3124

☐ 本人保证：以上填写内容和材料附件真实无误，若填写或提供任何错误、不实或不完整的资料导致发生任何经济及法律纠纷，本人愿承担一切责任。

注册 跳过

中国政府网 中央国家机关举报网站 网站地图

主办单位：中华人民共和国工业和信息化部 地址：中国北京西长安街13号 邮编：100804
工业和信息化部 版权所有 京ICP备 04000001号 网站标识码：bm07000001 京公网安备 11040102700068号 工业和信息化部政务微博

政府网站 找错

图 7 法人和自然人实名认证

进入实名认证页面，“用户类型”选择“自然人”，按照要求，将信息填写完整，其中加红色星号的为必填项。提交后完成自然人实

名认证。

全国一体化在线政务服务平台
工业和信息化部政务服务平台

实名认证

用户类型* 自然人

真实姓名* 请输入姓名

证件类型* 请选择

证件号* 请输入证件号

联系地址* 请输入联系地址

证件有效起始日期* 证件有效起始日期

证件有效结束日期* 证件有效结束日期 永久期限

证件扫描件* 请上传包含证件正反面的扫描件，否则影响后期业务的办理 (.pdf) 选择文件 开始上传

验证码* 请输入验证码 5032

☐ 本人保证：以上填写内容和材料附件真实无误，若填写或提供任何错误、不实或不完整的资料导致发生任何经济及法律纠纷，本人愿承担一切责任。

提交 跳过

中国政府网 中央国家机关举报网站 网站地图

主办单位：中华人民共和国工业和信息化部 地址：中国北京西长安街13号 邮编：100804
工业和信息化部 版权所有 京ICP备 04000001号 网站标识码：bm07000001 京公网安备 11040102700068号 工业和信息化部政务微博

图 8 自然人实名认证

2 经办人申请与授权

自然人账号经绑定授权后可办理法人单位的对公业务，授权需由自然人账号发起，并经过法人账号审批后方可完成授权。

(1) 经办人申请

自然人的账号登录一体化平台，进入用户中心模块，如图 9 所示，点击【经办人申请】进入图 11，输入企业名称和统一社会信用代码，点击【确定】即可。



图 9 用户中心-已实名认证（自然人账号）



图 10 企业经办人申请

（2）经办人审批

法人账号登录一体化平台，进入用户中心模块，如图 11 所示，点击【经办人审核】进入图 12，在弹出的经办人审批界面中，点击【同意】或【拒绝】进行经办人审批。



图 11 用户中心-已实名认证（法人账号）



图 12 经办人审批

(3) 经办人授权管理

用法人账号登录系统，进入用户中心，在授权管理菜单点击【授权】，在弹出的授权审批界面中，勾选相应的系统名称为经办人指定可访问的业务系统。



图 13 经办人授权管理

✕

行政许可 | 申报服务 | 备案服务 | 监管服务 | 数据报送

电信和互联网业务

监控化学品

民爆物品生产

车辆生产准入

无线电和卫星通信

电子认证服务

通信业务和信息化固定资产

☐ 全选

☐ 主导电信企业制定的互联规程审批

☐ 互联网域名根服务器设置及其运行机构和注册管理机构的设立审批

☐ 国际通信出入口局设立审批

☐ 域名注册服务机构审批

☐ 境内单位租用境外卫星资源核准

☐ 电信业务经营许可

☒ 电信网码号资源使用和调整审批

☐ 电信设备进网许可（含试用）审批

☐ 非经营性互联网信息服务备案核准（实施机关：各省、自治区、直辖市通信管理局）

☐ 授权为主经办人

☒ 该经办人所有行为本法人授权范围内，经办人在本系统所有操作的合法性都由本法人账号承担。

取消 确定

图 14 经办人授权

经办人授权页面中“该经办人所有行为本法人授权范围内，经办人在本系统所有操作的合法性都由本法人账号承担。”勾选后方可点击【确定】按钮确认授权操作。“授权为主经办人”无需选择。

三 码号年报

（一）进入电信网码号资源使用和调整审批系统

点击一体化平台首页下方“公共服务”中的电信网码号资源使用和调整审批系统图标，如图 15 所示，进入图 16 电信网码号资源使用和调整审批系统登录前首页。点击图中的【统一身份验证登录】按钮，如已经在一体化平台登录，则直接进入图 17 电信网码号资源使用和调整审批系统登陆后首页；如未在一体化平台登录，则打开登录页面，输入用户名、密码、验证码后进入电信网码号资源使用和调整

审批系统登陆后首页。



图 15 一体化平台首页公共服务电信网码号资源使用和调整审批系统入口



图 16 电信网码号资源使用和调整审批系统登录前首页



图 17 电信网码号资源使用和调整审批系统登录后首页（码号使用单位）

办理码号码号年报、年报查询，不受上方操作方式、码号使用范围、申请单类型的影响，点击相应按钮如【码号年报】直接进入相应功能。

（二）单位基本信息填报

用户进入电信网码号资源使用和调整审批系统后，如图 18 所示点击【码号年报】按钮：如未提交过单位基本信息，进入图 19 单位基本信息填报界面；如已提交了单位基本信息，则显示需年报码号列表，如图 28 所示。



图 18 码号年报

1 基本信息填写

全国一体化在线政务服务平台

工业和信息化部政务服务平台

中华人民共和国工业和信息化部 | 测试企业 | 退出

单位基本信息填写表 (填表说明)

一 单位信息

* 单位名称	测试企业	* 单位简称 (请输入8个汉字以内)	测试	
单位性质	基础电信业务经营者	* 统一社会信用代码	91110000748111982W	
电信业务经营许可证编号 (持有许可证的单位必须填写)	电信业务经营许可证编号	有效起始日期	有效截止日期	功能
* 联系地址	请输入联系地址	* 邮政编码	100000	
* 工商注册所在省份	请选择工商注册所在省份	* 工商注册所在地址	测试地址撒娇新少时诵诗书所少时诵诗书所所所	
* 法人代表名称	测试法人代表			
法人代表固定电话	010-62305163	* 法人代表移动电话	13012345678	
* 码号联系人名称	测试码号联系人	码号联系人所属部门	码号联系人所属部门	
码号联系人固定电话	010-62305163	* 码号联系人移动电话	13012345678	
码号联系人传真	010-62305163	码号联系人电子邮箱	test@test.com	
* 码号负责人名称	测试码号负责人	码号负责人所属部门	码号负责人所属部门	
码号负责人固定电话	010-62305163	* 码号负责人移动电话	13012345678	
码号负责人传真	010-62305163	码号负责人电子邮箱	test@test.com	
* 填报人名称	测试填报人			
填报人固定电话	010-62305163	* 填报人移动电话	13012345678	
填报人传真	010-62305163	填报人电子邮箱	test@test.com	
公司的基本情况	公司的基本情点点滴滴多点多点多点多点多点多点多点多点点滴滴多等等			

一 省内电话用户数年报

本地网	本地电话用户数	移动用户数	联系人	联系人固定电话	联系人手机	电子邮箱	<input type="checkbox"/> (同单位码号联系人)
全国	0	0	测试码号联系人	010-62305163	13012345678	test@test.com	<input type="checkbox"/>

(*本地电话用户数包含无线市话)

返回 提交

政府网站 找错

工信部

主办单位: 中华人民共和国工业和信息化部 地址: 中国北京西长安街13号 邮编: 100804
建议使用Chrome、Firefox、Edge、IE10及以上版本和360等主流浏览器浏览本网站

图 19 单位信息填写表

单位信息填写表中，必填项以*标出，包括：单位名称、单位简称、联系地址、邮政编码、法人代表名称、法人代表移动电话、码号联系人名称、码号联系人移动电话、码号负责人名称、码号负责人移动电话、填报人名称、填报人移动电话。

鼠标指向“单位基本信息填写表”表头右侧“填写说明”可弹出简要的填写提示，如图 20。

单位基本信息填写表（填写说明）

1. 有多个电信业务经营许可证的单位需要多证多填，持有电信业务经营许可证的单位必须填写电信业务经营许可证编号。
2. 法定代表人信息栏和单位性质关联。如果单位性质选择为政府部门，则法定代表人信息栏请填写负责人及其联系方式。

图 20 填写说明

填写过程中光标离开输入框或点击【提交】按钮后，系统对输入数据进行自动校验，对填写不符合要求的项目采用红框和红色文字提示用户修改，对填写基本符合要求的采用绿框提示；未填写时，输入框中显示灰色字体提示文字，提示用户填写要求，如图 21 所示。

法人代表固定电话	测试 请输入固定电话或手机号	*法人代表移动电话	请填写法人代表移动电话 请输入法人代表移动电话
*码号联系人名称	测试码号联系人	码号联系人所属部门	测试

图 21 表单自动校验示例

2 电信业务经营许可证填写

用户应如实填写本单位持有的全部“电信业务经营许可证”的信息，具体操作如下所示：

- 1) 点击【新增】按钮，见图 22；
- 2) 在“电信业务经营许可证”对话框中输入许可证信息，所有项均为必填，输入完成后点击【确定】返回表单页面，点击后系统对输入内容进行基础校验，如填写错误则采用红框和文字进行提示，见图 23；
- 3) 如需修改或删除已经添加的许可证信息，可点击【修改】或【删除】进行相应操作，如图 24 所示，删除前系统弹出提示框确认后删除，如图 25。

电信业务经营许可证 编号(持有许可证的 单位必须填写)	电信业务经营许可证信息 新增	
	电信业务许可证编号	

图 22 新增电信业务经营许可证信息

电信业务经营许可证 ×

* 电信业务经营许可证编号	按照实际填电信业务经营许可证 请填写电信业务经营许可证编号
* 有效起始日期	填写有效起始日期 请填写有效起始日期
* 有效截止日期 点击“确定”按钮，如果 信息填写错误，则信息的 输入框变为红色提示用 户输入错误	填写有效截止日期 请填写有效截止日期

确定
取消

图 23 电信业务经营许可证信息录入对话框

电信业务经营许可证 编号(持有许可证的 单位必须填写)	电信业务经营许可证信息 新增			
	电信业务许可证编号	有效起始日期	有效截止日期	功能
	A1.1234567	2021-01-01	2021-01-05	修改 删除

图 24 电信业务经营许可证录入后展示效果

提示 ×

确定对这条数据进行删除操作?

取消
确定

图 25 删除电信业务经营许可证前的确认操作对话框

确认基本信息填写无误后，点击页面下方的【提交】按钮。如果提交的数据符合格式要求并成功保存到数据库，系统界面展示如图 28 所示，表示用户单位基本信息保存成功。如果提交的数据有误，系统将弹出提示框提示用户，并将填写错误的输入框变红，如图 26 所示，用户需将所有提示异常的数据修改正确后方可再次提交。

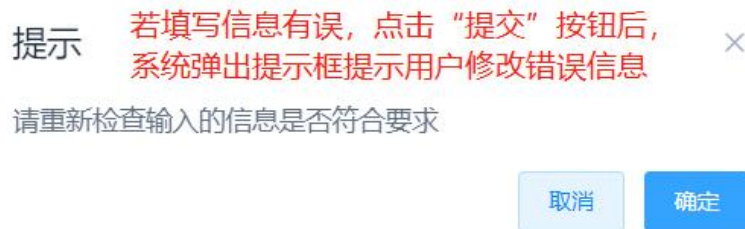


图 26 提交表单时校验异常时提示

3 单位基本信息修改

如需要修改已提交的单位基本信息, 可点击登录后首页【码号年报】或【年报查询】按钮后, 点击码号列表页面中的【编辑单位基本信息】按钮, 进入单位基本信息修改页面进行修改, 如图 27 所示。

码号	使用单位	开通地区	年报状态	首次提交日期	最近提交日期	功能
123434	测试你	山东	已保存未提交	2020-12-24 10:33...	2020-12-24 10:33...	查看年报

图 27 编辑单位基本信息

(三) 填报码号年报

完成单位信息填报后, 用户进入待年报码号列表界面, 用户选择待年报码号完成年报填写。

全国一体化在线政务服务平台

工业和信息化部政务服务平台

中华人民共和国工业和信息化部 | 测试你 | 退出

单位名称:

码号:

开通地区:

批文号:

年份:

年报状态:

类型:

编辑单位基本信息

查询

重置

导出

返回

填报指南下载

码号	使用单位	开通地区	年报状态	首次提交日期	最近提交日期	功能
22	测试你	北京	未报送	2020-06-18 09:53...	2020-06-21 15:23...	进行年报
13252	测试你	北京	未报送	2020-06-18 10:34...	2020-06-21 15:17...	进行年报
2331	测试你	北京	未报送	2020-06-18 09:46...	2020-06-18 09:58...	进行年报
106903	测试你	青岛	待修改	2020-06-23 12:17...		进行年报
106904	测试你	威海	待修改	2020-06-23 12:17...		进行年报
10699990	测试你	全国	待修改	2020-12-23 14:22...	2020-12-29 15:27...	进行年报
952118	测试你	全国	待修改	2020-12-23 15:25...	2020-12-29 15:26...	进行年报
106980096533	测试你	全国	待修改	2020-12-24 10:29...	2020-12-24 10:29...	进行年报
111	测试你	菏泽	正常报送	2021-01-06 15:14...	2021-01-06 15:55...	查看年报
106906	测试你	菏泽	正常报送	2020-12-25 11:30...	2021-01-05 16:50...	查看年报

共 58 条

10条/页

[<](#)
[1](#)
[2](#)
[3](#)
[4](#)
[5](#)
[6](#)
[>](#)

前往 页

图 28 已提交单位基本信息-码号列表

1 跨地区码号年报

如图 28 所示，点击跨地区码号右侧的【进行年报】按钮，打开年报表单页面填写跨地区码号年报。跨地区码号年报表单分为五大部分内容：号码核配信息、联系人、开通情况、备案信息、承诺书，如图 29 所示，申请人根据实际情况进行填报。

950XX/951XX/952XXX码号资源年报表（填表说明）

一 码号资源年报											
号码	952118	管理单位	工业和信息化部								
号码批准用途分类	呼叫中心接入号码										
管理位长	6	使用位长	<input type="text"/>								
批准文件号	工信部电函[2008]32号	批准日期	2008-4-12								
批准使用单位	宏碁2股份有限公司	使用期限	2021-10-24								
电信业务经营许可证编号	--请选择经营许可证编号-- <small>请选择电信业务经营许可证编号</small>	经营许可证起止日期	<input type="text" value="2021-03-31"/> 至 <input type="text" value="2021-07-30"/>								
号码启用日期(已启用的必须填写)	<input type="text"/>										
批准使用地	全国										
码号联系人	<input type="text"/> <input type="checkbox"/> (同单位码号联系人) <small>请填写码号联系人</small>	码号联系人固定电话	<input type="text"/> <small>请填写码号联系人固定电话或手机号</small>								
码号联系人手机	<input type="text"/> <small>请填写码号联系人手机</small>	码号联系人电子邮箱	<input type="text"/> <small>请填写码号联系人电子邮箱</small>								
*代码开通的网络、接入地及实际开通时间	<input type="checkbox"/> 中国电信 <input type="checkbox"/> 中国移动 <input type="checkbox"/> 中国联通 <input type="checkbox"/> 未开通 <small>请选择运营网络</small>										
业务平台所在机房地址	业务平台所在机房地址信息 <input type="button" value="新增"/> <table border="1"> <thead> <tr> <th>省份</th> <th>业务平台所在机房地址信息</th> <th>业务平台直联的运营商网络</th> <th>功能</th> </tr> </thead> <tbody> <tr> <td>上海</td> <td>上海市宜山路1009号18楼</td> <td>中国电信</td> <td>修改 删除</td> </tr> </tbody> </table>			省份	业务平台所在机房地址信息	业务平台直联的运营商网络	功能	上海	上海市宜山路1009号18楼	中国电信	修改 删除
省份	业务平台所在机房地址信息	业务平台直联的运营商网络	功能								
上海	上海市宜山路1009号18楼	中国电信	修改 删除								
主要服务项目及业务开展情况 (如未开通, 请填写“未开通”及未开通原因)	952118码号用于承接我司“蒙中法主”业务中是一款满足人们对法律咨询诉求的产品										
开通过程中遇到的问题	无										
相关建议	无										
拓展位信息	拓展位信息 <input type="button" value="新增"/> <table border="1"> <thead> <tr> <th>拓展位</th> <th>用途/签约客户名称</th> <th>功能</th> </tr> </thead> <tbody> <tr> <td>扩展信息</td> <td>扩展信息2</td> <td>修改 删除</td> </tr> </tbody> </table>			拓展位	用途/签约客户名称	功能	扩展信息	扩展信息2	修改 删除		
拓展位	用途/签约客户名称	功能									
扩展信息	扩展信息2	修改 删除									
备案信息	<table border="1"> <thead> <tr> <th>备案及开通地区</th> <th>功能</th> </tr> </thead> <tbody> <tr> <td>辽宁</td> <td>填报</td> </tr> <tr> <td>安徽</td> <td>填报</td> </tr> </tbody> </table>			备案及开通地区	功能	辽宁	填报	安徽	填报		
备案及开通地区	功能										
辽宁	填报										
安徽	填报										

备案信息	备案信息 <table border="1"> <thead> <tr> <th>备案及开通地区</th> <th>功能</th> </tr> </thead> <tbody> <tr> <td>北京</td> <td>填报</td> </tr> </tbody> </table>	备案及开通地区	功能	北京	填报
备案及开通地区	功能				
北京	填报				
*单位承诺	请承诺：“本单位承诺完整、真实、准确、及时报送码号年报信息，积极配合电信管理机构的监督检查，及时改正存在的问题，自觉接受行政处理和信用管理，承担相应法律责任。”				

图 29 跨地区码号年报表单—95 电信业务接入号码示例

其中，码号联系人可手动填写，如与单位码号联系人一致，可勾选“同单位码号联系人”后系统自动填写；业务平台所在机房地址、拓展位信息填写方式与“单位基本信息年报”中的“电信业务经营许可证信息”类似，详见（二）2 章节；可通过【新增】按钮进行增加，如图 30、图 31 所示，并通过【修改】、【删除】按钮进行修改和删除，此处不再赘述。“代码开通网络、接入地及开通时间”，开通的运营商可多选；同一个运营商可选多个开通省份；开通日期填“首次开通日期”。



新增业务平台所在机房地址

* 省份	请选择
* 详细的业务平台所在机房地址	业务平台集中放置的请说明并注明具体位置
* 业务平台直联的运营商网络	<input type="checkbox"/> 中国电信 <input type="checkbox"/> 中国联通 <input type="checkbox"/> 中国移动

确定 取消

图 30 新增业务平台所在机房地址对话框



新增拓展位

* 拓展位	按照实际填写拓展位
* 用途/签约客户名称	按照实际填写拓展位用途

确定 取消

图 31 新增拓展位对话框

年报表单中必填项采用*标出，并设置了交叉校验机制：

- 1) 单位名称、法人名称、码号联系人名称及移动电话、码号负

责人名称及移动电话为必填，未填写时不能提交表单。

- 2) 当“使用位长”大于“管理位长”时“拓展位情况”必填，点击拓展位信息栏的【新增】进行填报，如图 31 所示。
- 3) “代码开通网络及开通时间”勾选了电信、移动、联通任一个或多个时，代码详细用途、平台所在机房地址、中继线数及座席数量（短号码类）、业务量情况（包括上一年度上下行业务总量(万条)、服务用户总数、月平均呼入呼出次数）均为必填项；若选择“未开通”：即勾选了未开通时，未开通使用的原因均为必填项，业务平台机房地址、相关建议、坐席数量等为非必填项，开通过程中遇到的问题、中继线数、业务量情况等涉及开通有关信息显示为灰色不可编辑状态，申请人无需填写。

系统自动列出号码已经备案的省份，申请人仅需点击【填报】填写号码开通及业务开展情况表格，如图 32 所示。其中，备案通知日期、备案截止日期系统根据码号备案情况自动填写；其他项目需申请人自行填写。

✕

号码开通及业务开展情况

号码开通及业务开展情况(按城市填写)

* 开通区域	北京		
* 开通的本地网	<input type="checkbox"/> 尚未开通	<input style="width: 100px;" type="text"/>	<input type="button" value="查询"/>
跨地区码号在当地通信管理局的备案通知文号	京网备[2017]364号		
备案通知日期	2017-3-06	备案截止日期	2021-10-24
* 语音中继线数量(条)	<input style="width: 150px;" type="text" value="请填写当地运营商直联的话"/>	* 坐席数量(个)	<input style="width: 150px;" type="text" value="坐席数量"/>
* 号码在当地通信管理局的备案使用单位	<input style="width: 150px;" type="text" value="请填写备案单位名称"/>		
* 月平均呼入次数(次)	<input style="width: 150px;" type="text" value="请填写上一年度该号码月平"/>	* 月平均呼出次数(次)	<input style="width: 150px;" type="text" value="请填写上一年度该号码月平"/>

省内号码使用单位联系人信息

* 使用单位联系人	<input style="width: 150px;" type="text" value="请填写联系人名称"/>		
* 固定电话	<input style="width: 150px;" type="text" value="格式: 0**(*)-*****(*)(-分)"/>	* 移动电话	<input style="width: 150px;" type="text" value="请填写联系人移动电话"/>
* 传真	<input style="width: 150px;" type="text" value="格式: 0**(*)-*****(*)(-分)"/>	* 电子邮箱	<input style="width: 150px;" type="text" value="请填写联系人电子邮箱"/>

图 32 号码开通及业务开展情况对话框

码号开通和业务开展情况页面填写“开通的本地网”时，需点击【查询】按钮后在弹出的开通本地网选择对话框中选择该码号已接入地区，如图 33 所示：对话框左侧为待选项列表，右侧为已选项列表，可在左右两个列表各自上方的输入框输入关键字进行筛选。点击待选项列表中的本地网名称后，点击【右箭头>】将本地网名称加入已选项列表；如需取消某本地网的选择，可在右侧已选项列表中选中对应的本地网名称，点击【左箭头<】取消对该本地网的选择。



图 33 开通本地网选择对话框

年报表单结尾处需要申请人填写承诺书，**需准确填写承诺文字才能提交年报，不支持复制粘贴，标点符号不区分全角/半角。**

申请人提交年报表单后，系统自动将年报发送到工信部和上一年已备案管局，无需申请人手动选择年报发送目标。

2 省内码号年报

如图 28 所示，点击省内码号右侧的【进行年报】按钮，填写省内码号年报。省内码号年报表单分为四大部分内容：号码核配信息、联系人、开通情况、承诺书，申请人根据实际情况进行填报，填写方式与跨地区码号年报类似，如图 34 所示。

96XXX(X)码号资源年报表（填表说明）

一 码号资源年报

号码	963969	管理单位	山东省通信管理局			
号码用途分类	服务型企事业单位客服接入号码					
管理位长	6	使用位长	<div>请填写使用位长</div>			
批复文件号	甘通局发[2011]77号	批准日期	2011-4-18			
批准使用单位		使用期限	<div>请填写日期</div>			
号码证书编号	<div>请填写编号</div>	号码占用方式(直辖市无需填写)	--请选择--			
号码启用日期(已启用的必须填写)	<div></div>					
开通的本地网	<input type="checkbox"/> 尚未开通	<div>山东</div>	<div>选择</div>			
批准使用地	兰州					
码号联系人	<div>请填写码号联系人</div> <input type="checkbox"/> (同单位码号联系人)	码号联系人固定电话	<div>请填写码号联系人固定电话或手机号</div>			
码号联系人手机	<div>请填写码号联系人手机</div>	码号联系人电子邮箱	<div>请填写码号联系人电子邮箱</div>			
*代码开通的网络、接入地及实际开通时间	<div><input type="checkbox"/> 中国电信 <input type="checkbox"/> 中国移动 <input type="checkbox"/> 中国联通 <input type="checkbox"/> 未开通</div>					
*业务平台所在机房地址	<div>認同感</div>					
业务平台直联的运营商网络	<div><input type="checkbox"/> 中国电信 <input type="checkbox"/> 中国移动 <input type="checkbox"/> 中国联通</div>					
*语音中继线数量(条)	<div>请输入语音中继线数量</div> <div>请填写语音中继线数量</div>	*坐席数量(个)	<div>请输入坐席数量</div> <div>请填写坐席数量</div>			
*月平均呼入次数(次)	<div>请输入月平均呼入次数</div> <div>请填写月平均呼入次数</div>	*月平均呼出次数(次)	<div>请输入月平均呼出次数</div> <div>请填写月平均呼出次数</div>			
已投资总额(万元)	<div>请输入已投资总额</div> <div>请填写已投资总额</div>					
该业务上年度缴费总额(万元)	<div>请输入该业务上年度缴费总额</div> <div>请填写该业务上年度缴费总额</div>					
该业务上年度总收入(万元)	<div>请输入该业务上年度总收入</div> <div>请填写该业务上年度总收入</div>					
号码批准用途	<div>请填写部批准/报备文件中的号码用途。没有部批准/报备文件的，按照实际用途填写！</div> <div>请填写用途</div>					
*主要服务项目或业务开展情况	<div>请详细填写使用该号码开展的服务项目及业务开展情况！</div> <div>请填写详细填写使用该号码开展的服务项目及业务开展情况</div>					
开通过程中遇到的问题	<div>请据实填写</div> <div>请据实填写</div>					
相关建议	<div>请根据开通及使用过程中碰到的问题，对我国的电信网码号资源管理提出相关建议</div> <div>请根据开通及使用过程中碰到的问题，对我国的电信网码号资源管理提出相关建议</div>					
拓展位信息	<div>拓展位信息 <div>新增</div></div> <table><thead><tr><th>拓展位</th><th>用途/签约客户名称</th><th>功能</th></tr></thead></table>			拓展位	用途/签约客户名称	功能
拓展位	用途/签约客户名称	功能				
*单位承诺	<div>请承诺：本单位承诺完整、真实、准确、及时报送码号年报信息，积极配合电信管理机构的监督检查，及时改正存在的问题，自觉接受行政处理和信用管理，承担相应法律责任。</div>					

返回

暂存，不提交

提交

图 34 省内码号年报—96 号码年报表

点击年报表单中的【暂存，不提交】按钮，如图 34 所示，可保存当前填写的内容供后续进行编辑和提交。注：仅“未报送”状态的表单点击【进行年报】按钮填写年报数据时有暂存功能，其他状态的表单无暂存功能，例如“待修改”状态的年报表单无【暂存，不提交】按钮。暂存的表单可在码号年报和年报查询界面可见，如图 28、图 36 所示。

填写完成后点击【提交】按钮提交年报表单。

年报表单结尾处需要申请人填写承诺书，**需准确填写承诺文字才能提交年报，不支持复制粘贴，标点符号不区分全角/半角。**


（四） 年报查询和修改

1 年报查询

点击图 35 码号系统登录后首页的【年报查询】按钮进入年报查询页面，如图 36 所示。



图 35 年报查询



全国一体化在线政务服务平台

工业和信息化部政务服务平台

中华人民共和国工业和信息化部

测试你

退出

单位名称:

码号:

开通地区:

批文号:

年份: 2020

年报状态: 请选择年报状态

类型: 所有类型(不含H码和局号)

编辑单位基本信息

查询

重置

导出

返回

填报指南下载

码号	使用单位	开通地区	年报状态	首次提交日期	最近提交日期	功能
13252	测试你	北京	未报送	2020-06-18 10:34...	2020-06-21 15:17...	进行年报
2331	测试你	北京	未报送	2020-06-18 09:46...	2020-06-18 09:58...	进行年报
106903	测试你	青岛	待修改	2020-06-23 12:17...		进行年报
106904	测试你	威海	待修改	2020-06-23 12:17...		进行年报
10699990	测试你	全国	待修改	2020-12-23 14:22...	2020-12-29 15:27...	进行年报
952118	测试你	全国	待修改	2020-12-23 15:25...	2020-12-29 15:26...	进行年报
106980096533	测试你	全国	待修改	2020-12-24 10:29...	2020-12-24 10:29...	进行年报
111	测试你	菏泽	正常报送	2021-01-06 15:14...	2021-01-06 15:55...	查看年报
106906	测试你	菏泽	正常报送	2020-12-25 11:30...	2021-01-05 16:50...	查看年报
1235	测试你	北京	正常报送	2020-12-29 15:29...	2020-12-29 15:30...	查看年报

共 58 条
10条/页
1 2 3 4 5 6 >
前往 3 页

图 36 年报查询界面

单位名称:

码号:

开通地区: 菏泽

批文号:

年份: 2020

年报状态: 请选择年报状态

类型: 所有类型(不含H码和局号)

编辑单位基本信息

查询

重置

导出

返回

填报指南下载

码号	类型	使用单位	开通地区	年报状态	首次提交日期	最近提交日期	功能
111	1	测试你	菏泽	正常报送	2021-01-06 15...	2021-01-06 15...	查看年报
106906	800	测试你	菏泽	正常报送	2020-12-25 11...	2021-01-05 16...	查看年报
82-105-141	71	测试你	菏泽	异常补报	2020-12-29 15...	2020-12-29 15...	查看年报

图 37 年报查询示例—开通地区

申请人可以根据查询条件查询历年年报表单和填报本年度年报表单。可按单位名称、码号、开通地区、批文号、年份、年报状态、

类型进行查询，支持模糊查询，默认不显示 H 码和局号。如图 37 所示，在“开通地区”处输入“菏泽”，点击“查询”按钮即可查询此“开通地区”的相关年报信息。

点击码号所在行右侧的【查看年报】可查看年报表单。

全国一体化在线政务服务平台
工业和信息化部政务服务平台

中华人民共和国工业和信息化部 | 测试你 | 退出

省内基础电信运营企业智能网码号资源年报表 (填表说明)

一 省内基础电信运营企业智能网码号资源年报反馈			
号码	123434	管理单位	山东省通信管理局
号码用途分类	本地电话卡智能业务/校园卡业务接入码		
管理位长	5	使用位长	6
跨地区码号在当地通信管理局的备案通知文号	鲁[2020]1号	备案通知日期	2020-12-23
号码在当地通信管理局的备案使用单位	测试你	启用日期(已启用的必须填写)	2020-12-30
本地网	山东		
码号联系人	曲鲁新	码号联系人固定电话	0531-83198348
码号联系人手机	18953197600	码号联系人电子邮箱	18953197600@189.cn
*代码开通的网络及实际开通时间	<input checked="" type="checkbox"/> 中国电信 2020-12-23 <input type="checkbox"/> 中国移动 <input type="text"/> <input type="checkbox"/> 中国联通 <input type="text"/> <input type="checkbox"/> 未开通		
*月平均呼入次数(次)	0033	*月平均呼出次数(次)	200
*详细用途说明	测试		

[返回](#)

图 38 查看年报

2 年报修改

5月1日前申请人可随时自由修改年报；5月1日后申请人需向管局申请，管局授权后可在7天内修改年报；12月31日前未年报码号可随时进行年报。

即5月1日前，对于状态为“正常报送”和“补报”的码号，可

点击【进行年报】按钮编辑和修改，对于状态为“未报送”的码号可点击【进行年报】按钮进行填报；5月1日后（含当天）仅状态为“未报送”、“待修改”的表单可通过点击码号所在行的【进行年报】按钮进行编辑和修改。如图 36、图 39 所示。

码号	类型	使用单位	开通地区	年报状态	首次提交日期	最近提交日期	功能
952118	95	测试你	全国	待修改	2020-12-23 15...	2020-12-29 15...	进行年报

图 39 修改年报